



Compétences numériques pour assurer la continuité pédagogique à distance

NOM:

Prénom:

Classe:

| compétences | je m'évalue | | le prof |
|--|---|---|------------|
| consulter des informations sur Pronote |  |  | validation |
| je me connecte à pronote | | | |
| j'ouvre mon EDT (emploi du temps) | | | |
| je consulte le contenu des cours | | | |
| je consulte le travail à faire | | | |
| je sais cocher le travail fait | | | |
| rendre des devoirs sur Pronote | | | |
| je télécharge un contenu, une pièce jointe | | | |
| je renomme le document sous la forme nom-prénom-classe. | | | |
| je sais modifier un document | | | |
| je renvoie ou dépose le document sur Pronote | | | |
| je récupère le corrigé | | | |
| je réponds et renvoie un QCM dans le cahier de texte | | | |
| je sais compresser un fichier pdf | | | |
| communiquer avec les autres sur Pronote | | | |
| je réponds à un message | | | |
| je sélectionne répondre à tous ou répondre à un destinataire | | | |
| je crée un message | | | |
| je joins un fichier à mon message | | | |

Tu peux t'aider des tutoriels vidéos mis sur le padlet pour t'aider à naviguer sur pronote:
pour cela, recopie l'adresse indiquée dans ton navigateur:

<https://padlet.com/cdino3/tutospronote>



NOM :

Prénom :



Classe :

Compétences numériques : consulter des informations

1. Connecte toi à l'ENT avec tes codes donnés en classe et que tu as collés dans ton carnet de correspondance. Accède ensuite à Pronote



| compétences | je m'évalue | | le prof |
|--|---|---|------------|
| Indication : l'identifiant est sous la forme <i>prénom.nom</i> |  |  | validation |
| je me connecte à l'ENT pour accéder à Pronote | | | |

2. Va dans l'onglet "emploi du temps".

| compétences | je m'évalue | | le prof |
|-----------------|---|---|------------|
| |  |  | validation |
| j'ouvre mon EDT | | | |



3. Recopie le contenu du cours que tu as eu le (date) à (heure) :

.....

| compétences | je m'évalue | | le prof |
|----------------------------------|---|---|------------|
| consulter des informations |  |  | validation |
| je consulte le contenu des cours | | | |

4. Recopie le travail à faire en (matière) pour le (date):

.....



| compétences | je m'évalue | | le prof |
|---|---|---|------------|
| consulter des informations |  |  | validation |
| je consulte le travail à faire et je le coche | | | |

| |
|---|
| Compétences numériques : communiquer avec les autres |
|---|

6. Connecte toi à Pronote et lis la discussion lancée par (nom adulte).



Réponds lui en écrivant à tous les participants :

“Bonjour. Je sais participer à une discussion. Bonne journée à tous”



| compétences | je m'évalue | | le prof |
|-----------------------------|---|---|------------|
| communiquer avec les autres |  |  | validation |
| je réponds à un message | | | |

7. Réponds maintenant uniquement à (même nom adulte) en lui écrivant :



“Je suis trop fort(e) ! Vous pouvez me valider !”

| compétences | je m'évalue | | le prof |
|---|--|--|------------|
| communiquer avec les autres |  |  | validation |
| je sélectionne répondre à tous ou à un destinataire | | | |

8. Ecris un message à (adulte) pour lui demander de valider la compétence ci-dessous.



| compétences | je m'évalue | | le prof |
|-----------------------------|---|---|------------|
| communiquer avec les autres |  |  | validation |
| je crée un message | | | |

9. Ecris un message à (adulte) en lui joignant la photo de (la dernière page de sa leçon ou autre).



| compétences | je m'évalue | | le prof |
|-----------------------------------|---|---|------------|
| communiquer avec les autres |  |  | validation |
| je joins un fichier à mon message | | | |

Compétences numériques : rendre des devoirs



**10. Connecte toi à Pronote et va récupérer dans le travail à faire en
pour le le document qui s'appelle.....**

| compétences | je m'évalue | | le prof |
|--|---|---|------------|
| rendre des devoirs |  |  | validation |
| je télécharge un contenu, une pièce jointe | | | |



11. Une fois le document téléchargé, renomme le sous forme nom-prénom-classe

| compétences | je m'évalue | | le prof |
|---|---|---|------------|
| rendre des devoirs |  |  | validation |
| je renomme le document sous la forme nom-prénom-classe. | | | |



12. Modifies le document en y inscrivant ton nom et ton prénom en haut de la page

| compétences | je m'évalue | | le prof |
|------------------------------|---|---|------------|
| rendre des devoirs |  |  | validation |
| je sais modifier un document | | | |

13. Déposes ce document que tu as renommé sur l'onglet devoir à rendre:

| compétences | je m'évalue | | le prof |
|--|---|---|------------|
| rendre des devoirs |  |  | validation |
| je renvoie ou dépose le document sur Pronote | | | |

14. Récupères ton corrigé:

| compétences | je m'évalue | | le prof |
|-------------------------|---|---|------------|
| rendre des devoirs |  |  | validation |
| je récupère mon corrigé | | | |